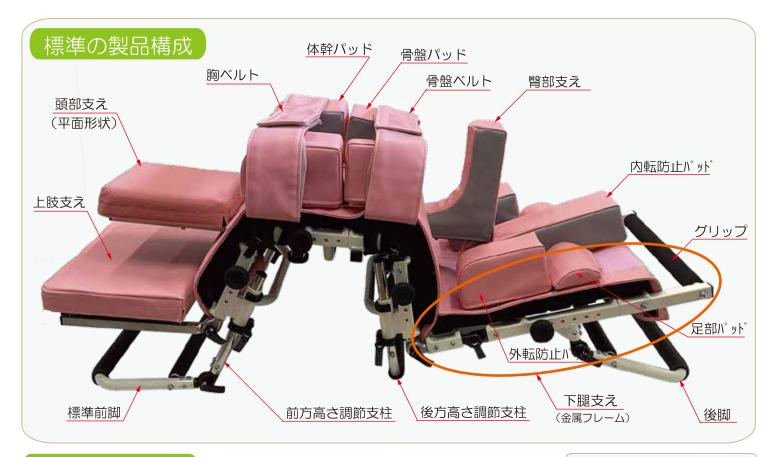
腹臥位から膝立ち位まで マルチプロンキーパー 特許出願中

一人一人にあった多様な腹臥位姿勢をマルチにサポート 排痰を促し呼吸を改善します 筋緊張が和らぎリラックスできます



- ★ 各種部品の選択と組み合わせによって多様な腹臥位姿勢をサポートします
- ★ 気管切開や胃ろう造設の方にも対応します
- ★ 身体の成長や変形拘縮に応じて高さや奥行、角度の調節ができ長く使えます
- ★ 工具無しでも誰でも簡単に調節できます
- ★ 高さ調節式台車に載せれば腹臥位姿勢のままで移動や散歩ができます



オプション部品

頭部支え(平面形状)



頭部支え(顔面受け)



上肢支え



基本ユニットを中心として 様々なオプション部品を組み合わせてご利用できます



組み合わせ例

上肢ベースクッション

頭部支え

(平面形状)



臀部支え



下腿支え(ウレタン)



下腿支え(金属フレーム)



内転防止パッド

足部パッド

下腿支え(ウレタン)





グリップをつかんで持ち上げれば

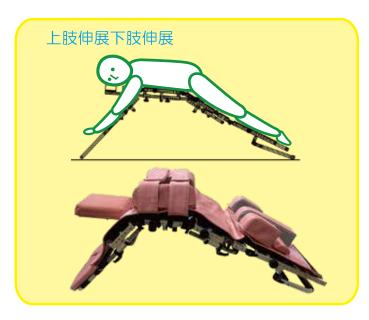
簡単に移動ができます

基本ユニット



多様な腹臥位姿勢に対応します

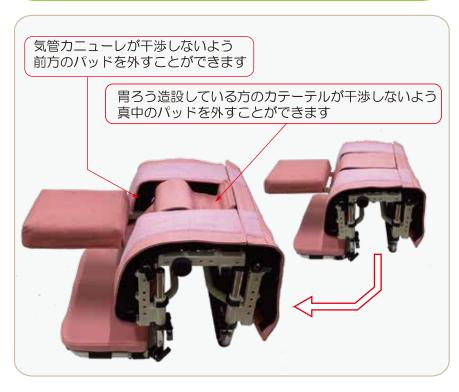


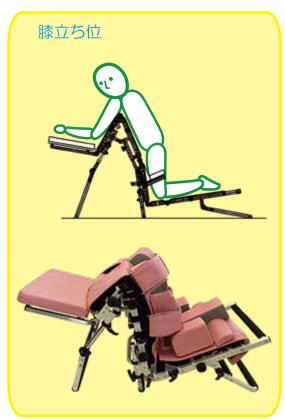






気管切開・胃ろう造設の方にも対応します)





カラーサンプル

【ビニールレザー生地】



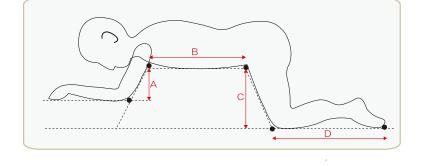
【クロス生地 (アービー)】



パーツリスト

パーツ名	数
基本ユニット	1
頭部支え(平面)	1
頭部支え(顔面受け)	1
臀部支え	1
上肢支え	1
上肢ベースクッション	1
下腿支え(金属フレーム)	1
下腿支え(ウレタン)	2
体幹パッド	2
骨盤パッド	1
内転防止パッド	2
外転防止パッド	2
足部パッド	1
延長クッション	1
胸ベルト	1
骨盤ベルト	1
キャスター仕様前脚	1
高さ調節式台車	1

サイズ寸法表



基本ユニット

サイズ	上腕部長 A (腋窩~肘関節)	体幹骨盤部長B (腋窩~股関節)	大腿前面長 (股関節~膝関節)	下腿前面長 D (膝関節〜つま先)	全長(最小)	全 幅	重量	耐荷重
S	15~31cm	25~31cm	20 ~ 26cm	40 ~ 50cm	97cm	41cm	7 kg	50 kg
М	20~30cm	30~38cm	25~35cm	45~59cm	117cm	46cm	8 kg	60 kg
L	25~39cm	35 ~ 47cm	30 ~ 44cm	50~66cm	137cm	51cm	9 kg	70 kg

標準の製品構成

サイズ	折畳全長(最小)	全 幅	重量	
S	140cm	41cm	16 kg	
М	M 170cm 46cm		18 kg	
L 200cm		51cm	21 kg	

風の郷工房(有)

高さ調節式台車

サイズ	全 長	全幅	全高	ベース高さ	重量
S	120cm	65cm	80cm	18~28cm	10 kg
M	130cm	70cm	80cm	18~28cm	11 kg
L	140cm	70cm	80cm	18~28cm	12 kg

ホームページ



〒992−0334

山形県東置賜郡高畠町大字一本柳 2535-1 TEL 0238-52-1446